

# 考生个人信息管理系统

## 操作手册

2022 年 7 月

## 目 录

一、系统登录 .....	3
考生个人信息管理系统登录 .....	3
二、关联注册认证 .....	4
考生关联注册信息 .....	4
三、考生考试信息 .....	8
考生考试信息 .....	8
四、考生网上报考 .....	10
考生个人报考 .....	10

## 一、系统登录

### 考生个人信息管理系统登录

登录报名网站 <http://tk.examos.cn/tkpt-preweb/>, 进入考生个人信息管理系统。

**注意：本系统推荐使用谷歌浏览器！！**

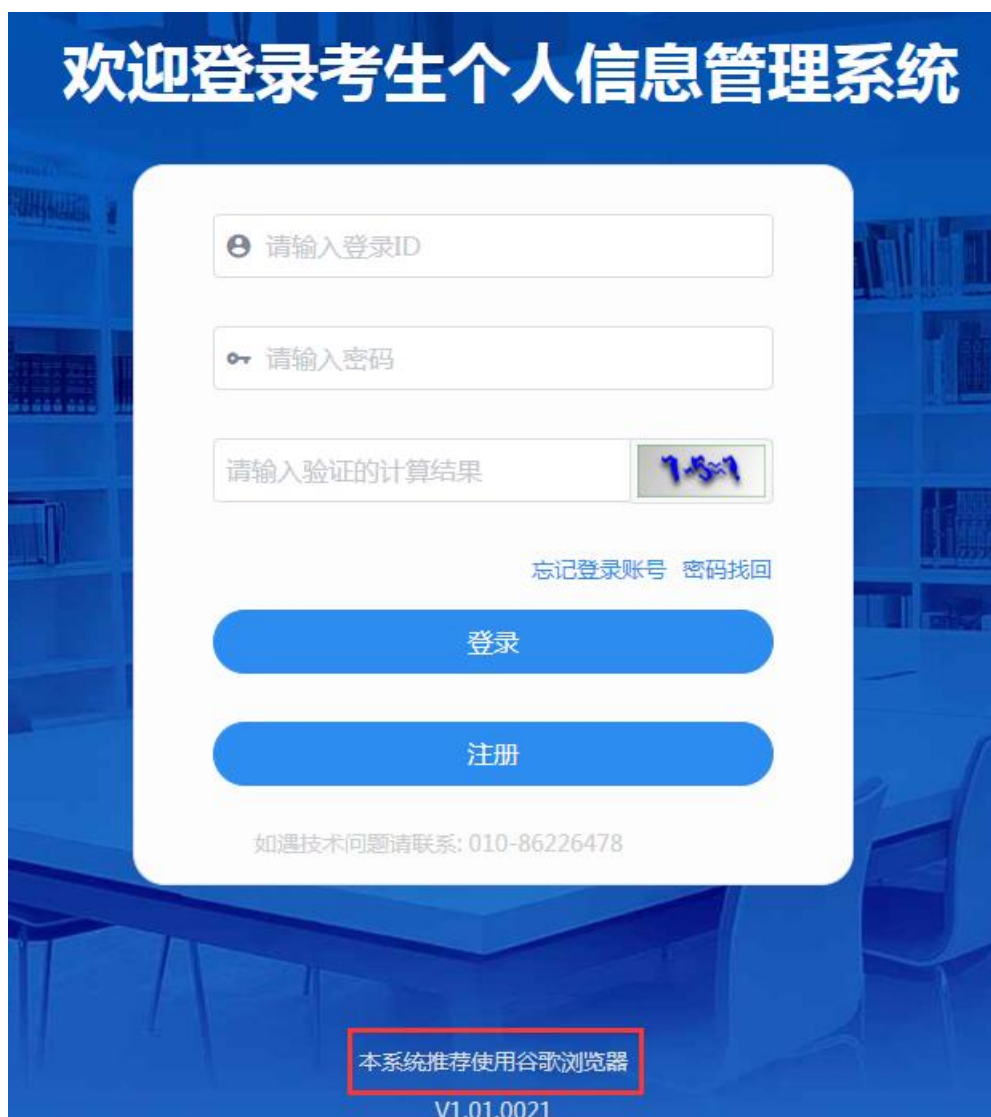


图1 考生个人信息管理系统登录主页面

## 二、关联注册认证

### 考生关联注册信息

通过注册功能确定考生登录系统唯一 ID 和密码，并将相关信息与考生个人基本信息进行匹配校验。考生在报考前一定先关联基本信息，再完成注册后，才能进行报考操作！

在关联基本信息界面中选择考生所属网院，选择证件类型、输入证件号码、学号，获取验证码，点击“下一步”，如图 2。

考生个人信息管理系统  
THE INFORMATION MANAGEMENT SYSTEM

已有帐号，返回登录

1 填写关联信息

2 填写注册信息

3 完成

\* 所属网院: 请选择所属网院

\* 证件号码: 证件类型 请输入证件号码

\* 姓名: 请输入姓名

\* 学号: 请输入学号

\* 验证码: 请输入验证码 点击刷新

下一步 使用已有帐号登录

填写说明

1、请输入证件号码和学号，查询您的关联信息。关联信息成功后，方可进入注册页面；  
2、如果系统提示找不到关联信息，请确认信息填写是否正确；  
3、如果提示关联信息已注册，而非您本人注册的，请联系您所在网院或学习中心处理！

推荐使用谷歌浏览器，360浏览器请切换为极速模式浏览。

图 2 考生关联基本信息

如果关联失败，请确认您的关联信息是否填写正确。信息关联成功后，注册用于您登录本系统的登录账号与登录密码；

考生务必填写**真实有效的邮箱**方便接收报考相关信息；

请输入本人**真实手机号**，方可查询准考证信息；

请选择密保问题、输入考生容易记住的密保答案是用于找回密码的依据。

考生个人信息管理系统

THE INFORMATION MANAGEMENT SYSTEM

已有帐号，返回登录

1 填写关联信息

2 填写注册信息

3 完成

1 请确认您的关联信息是否正确，如信息错误，请及时联系网院！

考生姓名：[模糊]

证件号码：6[模糊]20

学号：3[模糊]3

\* 登录账号

请输入登录账号

\* 登录密码

请输入登录密码

\* 确认密码

确认密码

\* 常用邮箱

请输入常用邮箱

\* 手机号

请输入本人真实手机号，方可查询准考证信息

\* 密保问题

请选择密保问题

\* 密保答案

请输入密保答案

\* 验证码

请输入验证码



点击刷新

注册

使用已有帐号登录

图 3 考生注册基本信息

考生个人信息管理系统

THE INFORMATION MANAGEMENT SYSTEM

已有帐号，返回登录

1 填写关联信息

2 填写注册信息

3 完成

✓

注册成功

您的账号已经注册成功！

1 请牢记您的登录账号！

登录账号

slm20220704

常用邮箱

66@163.com

返回登录

图 4 考生注册成功

如果考生忘记登录密码，可通过“登录界面”的“密码找回”功能。



图 5 密码找回

输入登录账号、验证码，点击“下一步”图 6，通过选择找回方式图 7，输入“密码答案”图 8，输入新密码 图 9，重置密码成功。



图 6 填写账号信息



图 7 选择找回方式

1 填写账号信息

2 选择认证方式

3 完成

\* 登录账号

194336478815aa

\* 选择找回方式

密保问题验证

密保问题

您最熟悉的童年好友名字是?

\* 密保答案

张三

下一步

图 8 输入密保答案

1 填写账号信息

2 选择认证方式

3 完成

登录账号

194336478815aa

新密码

请输入新密码

确认密码

两次密码请保持一致

提交

图 9 输入新密码进行重置密码

如果考生忘记账号可通过关联信息，选择考生所属网院，选择证件类别、输入证件号码、学号，获取验证码，点击“下一步”，系统会找回登录账号！

考生个人信息管理系统

THE INFORMATION MANAGEMENT SYSTEM

已有帐号，返回登录

找回账号

\* 姓名

请输入姓名

\* 所属网院

请选择所属网院

\* 证件号码

证件类型

请输入证件号码

\* 学号

请输入学号

\* 验证码

请输入验证码

获取验证码

下一步

返回上一步

图 10 找回账号填写相关信息

❗ 请牢记您的登录账号!

登录账号 : slm20220704

学号 : 100000020

证件号码 : 110101199003075699

返回

图 11 找回账号信息

### 三、考生考试信息

“考生个人信息管理系统”为考生提供考生考试信息、考生网上报名、注册信息修改等功能。

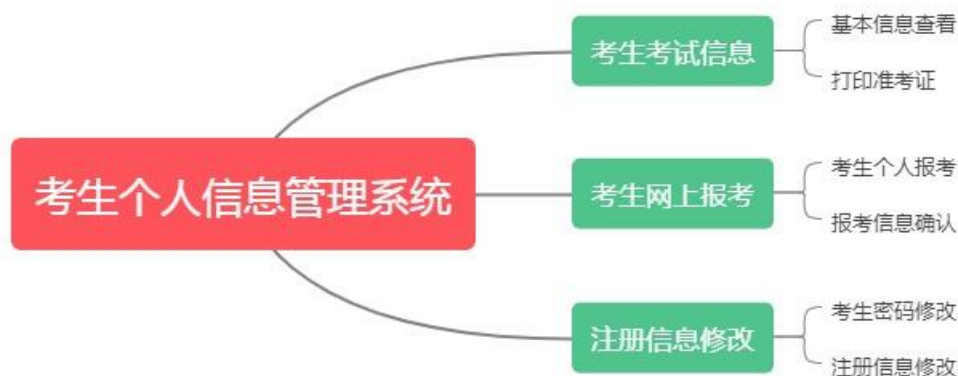


图 15 考生个人信息管理系统功能图

#### 考生考试信息

基本信息查看、打印准考证 2 个功能。

##### (1) 基本信息查看

考生可查看本人基本信息，如果考生发现基本信息有误，及时与网院联系，由网院进行勘误，考生个人在平台上无法对基本信息进行任何修改。**如在打印准考证时发现基**



本信息有误，不得参加考试。

考生个人信息管理系统  
THE INFORMATION MANAGEMENT SYSTEM

欢迎，苏利敏 退出

首页

考生考试信息

基本信息查看

打印准考证

考生网上报名

注册信息修改

考生基本信息浏览：

准考证号：	—			
考生学号：	1000000020			
考生姓名：	苏利敏			
考生性别：	男	出生日期：	1990-03-07	
证件类型：	身份证	证件号码：	110101199003075699	
民族：	满族	学籍状况：	在读（在籍）	
培养层次：	专升本	高校名称：	厦门大学	
专业名称：	药学	入学日期：	202009	

图 16 基本信息查看

## （2）打印准考证

在考试计划时间内登录系统进行打印准考证，选择所在网院，输入身份证号与注册时提供的手机号，点击“查询”。

考生准考证查询

\* 网院

请选择网院

\* 身份证号

身份证号

\* 手机号

手机号

查询

图 19 打印准考证

## 四、考生网上报考

### 考生个人报考

考生通过此功能完成考点以及报考科目的选择。

考生报考功能主要包含：考生个人报考、报考信息确认

报考前请先阅读考生必读。

通过“考生网上报考”菜单下的“考生个人报考”进入考生必读页面。

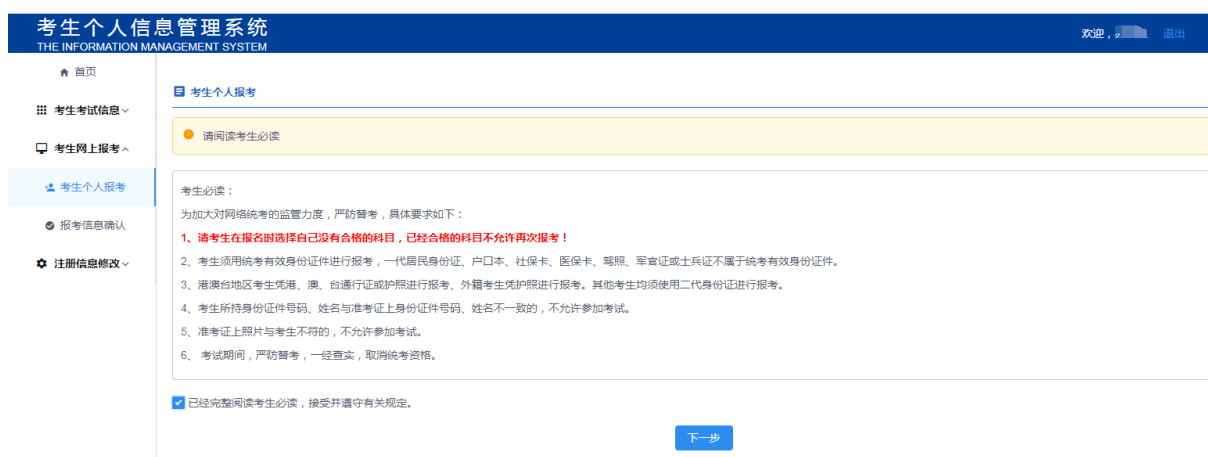


图 20 考生必读

阅读完毕考生必读，点击“下一步”进入确认信息，“请考生核对考生姓名、证件类型、证件号码、手机号码是否正确。如个人信息错误，请及时联系网院，由网院进行勘误。报考成功后将无法修改个人信息。考试时考生基本信息有误，不得参加考试。”

请确认信息

注意信息:

1、请务必核对考生姓名、证件类型、证件号三项个人信息是否正确。如个人信息错误，请及时与高校联系。

2、报考成功后将无法修改个人信息。考试时考生基本信息有误，不得参加考试。

考生姓名:	石璧咏	
证件类型:	身份证	
证件号码:	320407199902116905	
手机号码:	135****1111	

☒ 确认个人信息准确无误

取消

进入报考信息添加

图 21 考生确认信息

通过“考生网上报名”功能，在此页面中选择要报考的省、市，选择考生就近的考点，点击“报考”。

考生个人信息管理系统  
THE INFORMATION MANAGEMENT SYSTEM

欢迎，苏利敏 退出

首页

考生考试信息

考生网上报名

考生个人报考

报考信息确认

注册信息修改

考点选择

请选择要分配考生的省、市 

请选择

获取最新考点信息

所属地区	考点名称	考点地址	已经报考人数	允许报考人数	考点状态	操作
暂无数据						

考生个人信息管理系统  
THE INFORMATION MANAGEMENT SYSTEM

欢迎，苏利敏 退出

首页

考生考试信息

考生网上报名

考生个人报考

报考信息确认

注册信息修改

考点选择

请选择要分配考生的省、市 

北京市

获取最新考点信息

所属地区	考点名称	考点地址	已经报考人数	允许报考人数	考点状态	操作
丰台区	信诺考点	北京市丰台区总部基地	0	40	开启	报考

图 22 考点选择

进入报考信息添加界面，查看选择考点、考生姓名、学号是否正确，如正确选择报考科目及报考时间。

图 23 报考信息添加

在此界面，考生可查看到当前的开始与结束时间，以及考场某一科目可报考人数及可容纳人数，考生可根据自己的时间选择考试显示时间内的某一时刻进行考试。点击“选择”进行对科目进行报考。

图 24 选择报考时间

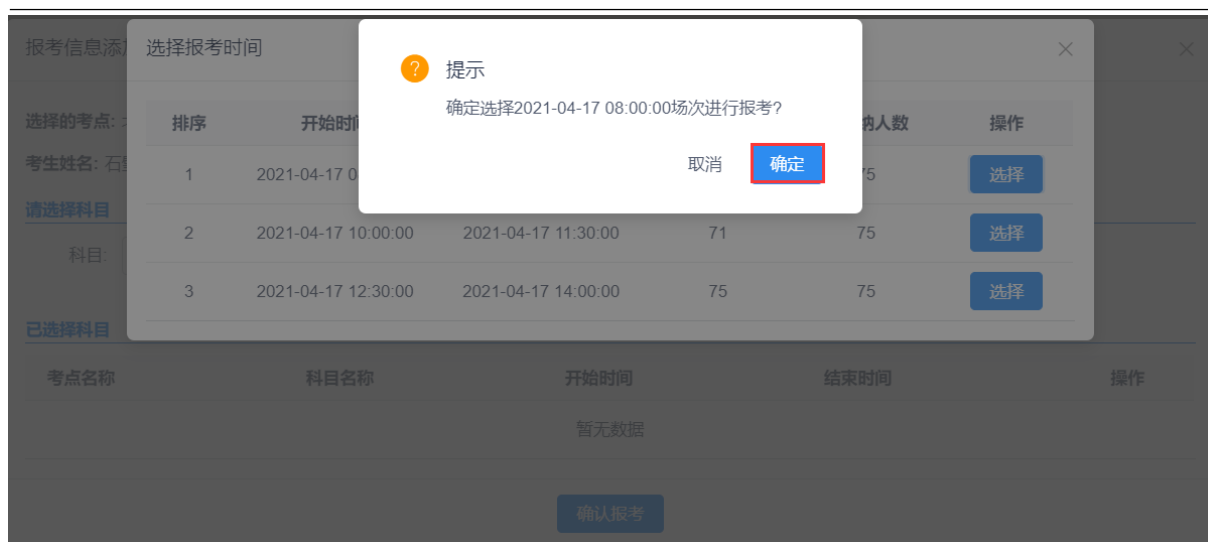


图 25 确认报考

确定报考时间后，在“已选择科目”会显示刚才已报考的科目，如发现科目不正确，可进行“删除”操作。



图 26 确认已选择科目

如果确认已选择的科目无误，点击“确认报考”。

说明：

- 1) 当考生查看到可报考人数为“0”时，表示此时间段内报考人数已满，考生可选择其它时间进行报考。
- 2) 考生报考考点，不同科目可以选择不同的考点。

## 考生个人信息管理系统操作手册

考生添加报考信息，如发现报考科目或考试时间错误，可通过“报考信息确认”功能进行修改或删除重新添加报考信息，如图 27 所示：

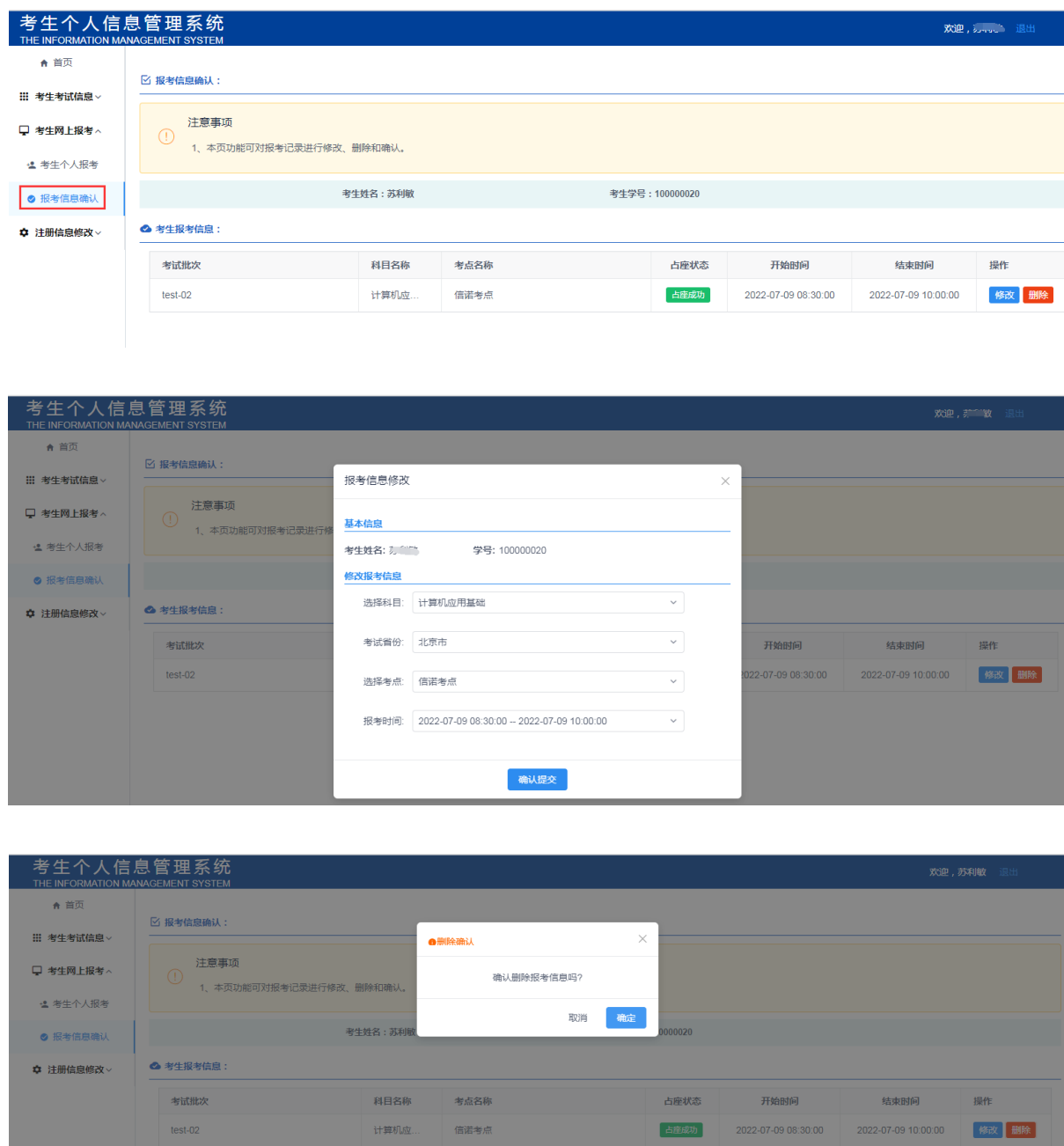


图 27 如有误可修改或删除

在考生报考信息界面查看报考科目、考点名称、**占座成功**，核对所报考的开始时间与结束无误后，**至此报考成功**。

考生个人信息管理系统

THE INFORMATION MANAGEMENT SYSTEM

欢迎, 刘明

退出

首页

考生考试信息

考生网上报名

考生个人报考

报考信息确认

注册信息修改

报考信息确认

占座成功

占座成功

占座成功

占座成功

报考信息确认

考生姓名：苏利敏

考生学号：100000020

考生报名信息

考试批次	科目名称	考点名称	占座状态	开始时间	结束时间	操作
test-02	计算机应...	信诺考点	占座成功	2022-07-09 08:30:00	2022-07-09 10:00:00	修改 删除